

Der Tennisverband Sachsen-Anhalt e.V. hat die Spiellizenzpflicht ab der Freiluftsaison 2021 eingeführt. In der Anleitung erhalten Sie Informationen zur Verwaltung der Spiellizenzen über nuLiga.

Die Anmeldung in die Vereinsverwaltung erfolgt über die Spielbetriebsplattform nuLiga unter: <https://tsa.liga.nu/cgi-bin/WebObjects/nuLigaTENDE.woa/wa/federationNews?federation=TSA>

Vereinsadministrator\*innen melden sich mit Ihrer nuLiga-Kennung im Login-Bereich an.



**Benutzername**

Senden

PASSWORT?  
NEUREGISTRIERUNG...

**SPIELBETRIEB**

TSA SOMMER 2020

TSA SOMMER 2021

**Anmeldung für Vereinsadministrator\*innen mit der nuLiga Kennung**

Willkommen im Spielsystem "theLeague"

**Wichtiger Hinweis zum Datenschutz!**

Die Webseite des TSA nutzt die Dienste von nuLiga für die Abwicklung von Wettbewerben („theLeague“) im Bereich des Tennissports. Auftragsverarbeiter ist die

nu Datenautomaten GmbH  
Rathausstraße 2  
A-6900 Bregenz  
T +43 5574 53344  
info@datenautomaten.nu  
www.datenautomaten.nu  
FN 186066b Landesgericht Feldkirch UID AT U47857001

Wir weisen darauf hin, dass der Dienst nuLiga eine separate Domain mit einer eigenen Datenschutzverpflichtung betreibt. Dieses erkennen Sie

Danach gelangen Sie in die Vereinsverwaltung Ihres Vereins. Klicken Sie dann auf den Button Spiellizenzverwaltung.



**Spiellizenzverwaltung**

Den Button Spiellizenzverwaltung anklicken

**Sommer 2021**

Mannschaftsmeldung
Meldezeiträume:
BL 2021 01.11.2019–15.12.2020
RLNO 2021 01.11.2020–10.12.2020
TSA Sommer 21 23.11.2020–31.01.2021

**Unter der Spiellizenzverwaltung können nachfolgende Anträge bearbeitet werden:**

- Spiellizenzen (Pdf)
- Neu-Lizenz/Lizenzwechsel beantragen
- Lizenzpflege
- Freigabeverzichtserklärung
- Lizenzlöschungen

## **1. Spiellizenzen**



Unter diesem Punkt können Sie die Spiellizenzliste einsehen, die folglich unterteilt ist:

- Neuanträge
- Wechselanträge
- Freigabebeanfragen
- Gelöschte Spiellizenzen
- Bestehende Spiellizenzen

Spieler und Spielerinnen, die sich in der Liste der bestehenden Lizenzen befinden, besitzen Ihre Lizenz in Ihrem Verein und können bei der namentlichen Mannschaftsmeldung ohne weiteres berücksichtigt werden. Fehlt ein Spieler oder eine Spielerin, ist es möglich einen Wechsel- oder Neuantrag zu stellen. Bei einem Wechselantrag bis zum 31.01.2021 ist dazu nicht das Einverständnis des „abgebenden“ Vereins nötig. Der Wechsel erfolgt automatisch spätestens zum 31.01 eines Jahres, sofern keine Freigabeverzichtserklärung vorliegt.


Nach dem 31.01.2021 startet die zweite Lizenzierungsphase, in der Spieler und Spielerinnen nur mit dem Einverständnis des „abgebenden“ Vereins wechseln dürfen. Ohne eine Zustimmung, die über das nuLiga-Portal erfolgt, kann kein Wechsel stattfinden. In beiden Fällen ist es notwendig, dass die Unterzeichnung der Einverständniserklärung bzw. der Wille des Spielers oder der Spielerin vorliegt. Neuanträge können bis zum 15.03.2021 gestellt werden.

## 2. Neu-Lizenz/Lizenzwechsel beantragen

Meldung Ergebniserfassung Vereinsinfo Mitglieder Spiellizenzverwaltung Seminare Downloads Turniere DTB Spieler-ID-Nr. Vereinsumfragen Vereins-Benchmarking

Spiellizenzverwaltung >

### Spiellizenzverwaltung

-  Spiellizenzen (pdf)
- Neu-Lizenz/Lizenzwechsel beantragen**
- Lizenzpflege
- Freigabeverzicht
- Lizenzlöschung

Lizenzanträge und Löschungen können vom 01.10.2020 bis 31.01.2021 durchgeführt werden.

#### Lizenzänderungen - Übersicht

Abbrechen Änderungen speichern

Hier können Sie einen Lizenzwechsel beantragen.

Hierzu in untenstehende Maske den Spieler oder die Spielerin nach Nachname, Vorname und Geburtsjahr oder Verein bzw. nach ID-Nummer in der Datenbank suchen. Ist der Spieler oder die Spielerin in der Datenbank hinterlegt (wie in unten aufgeführten Beispiel), kann über „Wechselantrag stellen“ der Wechselantrag gestellt werden.

Der abgehende Hauptverein (hier Vereinsadministrator) wird über den Antrag per E-Mail informiert. Bis zum 31.01.2020 erhält der abgehende Verein nur eine Benachrichtigung, ab dem 01.02. muss der abgehende Hauptverein eine Freigabe erteilen. Der antragstellende Verein erhält eine Mitteilung über den erfolgreichen Lizenzantrag per E-Mail und kann in der Spiellizenzverwaltung den Status der Wechselanfrage einsehen.

Meldung Ergebniserfassung Vereinsinfo Mitglieder Spiellizenzverwaltung Seminare Downloads Turniere DTB Spieler-ID-Nr. Vereinsumfragen Vereins-Benchmarking

Spiellizenzverwaltung >

### Lizenzbeantragung

1. Person suchen 2. Lizenzantrag ausfüllen 3. Kontrolle 4. Einverständniserklärung

Überprüfen Sie bitte, ob die Person, für die Sie eine Lizenz beantragen wollen, bereits in der Datenbank vorhanden ist.

Geben Sie für die Suche den Vornamen, Nachnamen, sowie Geburtsjahr oder Verein an, oder suchen Sie die Person über ID-Nummer oder Lizenz-Nr..

#### Personen suchen, Namen

Nachname   
Vorname   
Geburtsjahr    
oder Verein

#### Personen suchen ID-Nummer

ID-Nummer   
Lizenz-Nr.

#### Lizenzspieler

Name	Geburtsdatum	Lizenz-Nr.	ID-Nummer	bisher Lizenzspieler bei	
Pefestorff, Maximilian	28.02.1989	111619526	18905888	SG Einheit Stendal e.V. (TSA)	<a href="#">Wechselantrag stellen</a>

Ist die gesuchte Person in der Datenbank noch nicht vorhanden, muss ein Lizenzantrag für eine neue Person erstellt werden.

Gleichzeitig muss das Mitglied über den Button „Lizenzantrag für eine neue Person stellen“ neu aufgenommen werden.

Meldung Ergebnisfassung Vereinsinfo Mitglieder Spiellizenzverwaltung Seminare Downloads Turniere DTB Spieler-ID-Nr. Vereinsumfragen Vereins-Benchmarking

Spiellizenzverwaltung >

### Lizenzbeantragung

SG Einheit Stendal e.V.

1. Person suchen 2. Lizenzantrag ausfüllen 3. Kontrolle 4. Einverständniserklärung

Überprüfen Sie bitte, ob die Person, für die Sie eine Lizenz beantragen wollen, bereits in der Datenbank vorhanden ist.

Geben Sie für die Suche den Vornamen, Nachnamen, sowie Geburtsjahr oder Verein an, oder suchen Sie die Person über ID-Nummer oder Lizenz-Nr..

**Personen suchen, Namen**

Nachname

Vorname

Geburtsjahr

oder Verein

**Personen suchen ID-Nummer**

ID-Nummer

Lizenz-Nr.

[Lizenzantrag für eine neue Person stellen](#)

Füllen Sie danach alle verpflichtenden Angaben aus, damit eine neue Lizenz beantragt werden kann.

Spiellizenzverwaltung >


### Lizenzbeantragung

SG Einheit Stendal e.V.


1. Person suchen 2. Lizenzantrag ausfüllen 3. Kontrolle 4. Einverständniserklärung


<< Zurück Weiter >>


Bitte ergänzen bzw. korrigieren Sie die Spielerdaten.

Hinweis zur Bearbeitung  diese Angaben sind verpflichtend

**2.1 Stammdaten**


Titel  



Vorname 


Nachname 

ID-Nummer

neue Lizenz-Nr.

Geb.Datum 

Nationalität   

Geschlecht  ☐ weiblich ☐ männlich

### 3. Lizenzpflege

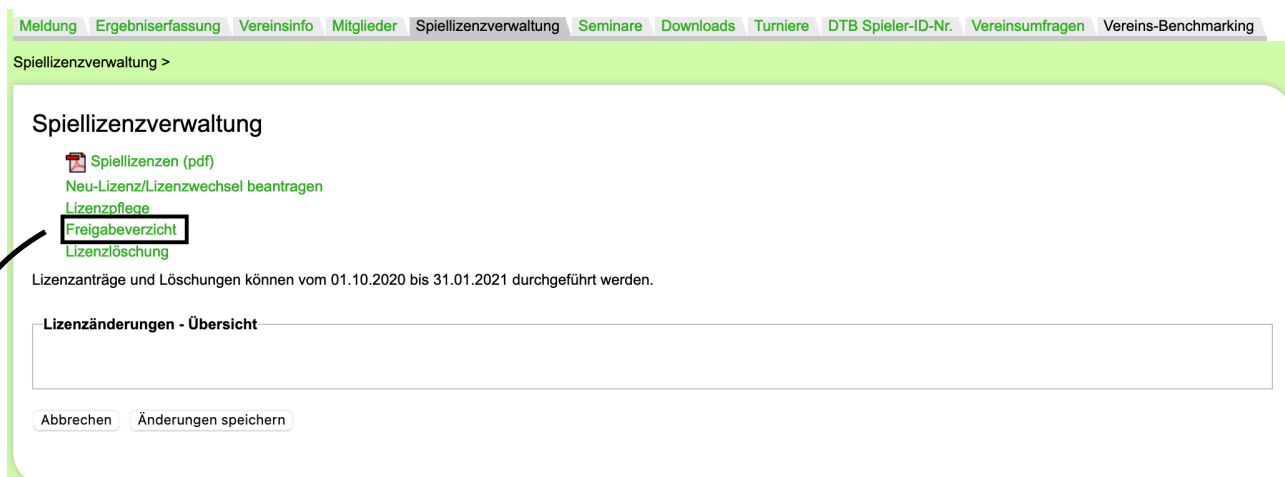


The screenshot shows the 'Spiellizenzverwaltung' menu with the following items: 'Spiellizenzen (pdf)', 'Neu-Lizenz/Lizenzwechsel beantragen', 'Lizenzpflege' (highlighted with a red box), 'Freigabeverzicht', and 'Lizenzlöschung'. Below the menu, a text line states: 'Lizenzanträge und Löschungen können vom 01.10.2020 bis 31.01.2021 durchgeführt werden.' At the bottom, there is a section titled 'Lizenzänderungen - Übersicht' with a large empty box and two buttons: 'Abbrechen' and 'Änderungen speichern'.

Über diesen Button gelangen Sie zu Ihrer Mitgliederverwaltung. Dort können Sie die Daten der Mitglieder verwalten, Funktionsträger benennen und Administrationsrechte, unter anderem zur Ergebniserfassung oder der Turnieradministration erteilen. Hierzu suchen Sie das gewünschte Mitglied und führen die gewünschte Änderung im vorhandenen Datensatz durch.

Über den Button „Neues Mitglied hinzufügen“ kann auch eine neue Person, die noch nicht in der Mitgliederverwaltung erfasst ist, in Ihren Verein aufgenommen werden und gegebenenfalls mit einer Funktion versehen werden.

### 4. Freigabeverzicht




The screenshot shows the 'Spiellizenzverwaltung' menu with the following items: 'Spiellizenzen (pdf)', 'Neu-Lizenz/Lizenzwechsel beantragen', 'Lizenzpflege', 'Freigabeverzicht' (highlighted with a red box), and 'Lizenzlöschung'. Below the menu, a text line states: 'Lizenzanträge und Löschungen können vom 01.10.2020 bis 31.01.2021 durchgeführt werden.' At the bottom, there is a section titled 'Lizenzänderungen - Übersicht' with a large empty box and two buttons: 'Abbrechen' and 'Änderungen speichern'.

Über diesen Button können Sie eine Verzichtserklärung für einen Wechsel mit einem ausgewählten Spieler oder Spielerin ausdrucken und unterzeichnen lassen. Darin erklärt der Spieler seinen Freigabeverzicht.

## 5. Lizenzlöschung

### Spiellizenzverwaltung

-  Spiellizenzen (pdf)
- Neu-Lizenz/Lizenzwechsel beantragen
- Lizenzpflege
- Freigabeverzicht
- Lizenzlöschung**

Lizenzanträge und Löschungen können vom 01.10.2020 bis 31.01.2021 durchgeführt werden.

#### Lizenzänderungen - Übersicht

Hier haben Sie die Möglichkeit, eine Spiellizenz zu löschen. Der Spieler oder die Spielerin bleibt dabei als Mitglied Ihres Vereins erhalten. Soll der Spieler oder die Spielerin auch als Mitglied gelöscht werden, wählen Sie den Button „Mitglieder“ an, suchen Sie das Mitglied und führen Sie die Löschung durch.

**Stand: Januar 2021 Änderungen vorbehalten.**